

お客様向け WEB定期申し込みマニュアル

事務所での申し込みも可能ですが、一名ずつ受付する為、時間を要します。

➡先着順です。

WEBの方が早めに枠を確保できます。
差支え無ければ、当書面を参照の上、
WEB申し込みをお願いいたします。
会員登録を事前にお済ませ頂いている方は
15項からご参照下さい。

1 QRコードを読み取る

下記QRを読み取る。

下記URLからでも可。

※メールアドレスが必要。



[名古屋栄駐輪場 \(cyclunepedia.jp\)](https://cyclunepedia.jp)

2 会員登録①

右上の「ログイン」をタップ。



3 会員登録②

「はじめての方はこちら」をタップ。

18:26
← カメラ
← 利用会員ログイン

メールアドレス
Mail Address

パスワード
Password

☐ アカウント情報を記憶

ログイン

パスワードを忘れた方はこちら

はじめての方はこちら

4 会員登録③

- ①メールアドレスを入力。
- ②送信をタップ。

18:27
← Outlook
← メールアドレスの確認 ログイン

新規会員登録

メールアドレス

①

メールアドレス(確認)

①

ご登録いただいたアドレスに
「message@cyclunepedia.jp」より 認証番号を
お送りします。

②

5 会員登録④

認証コード確認メールが届きます。

→「認証番号」を入力。(4桁)

→「確認」をタップ。



6 会員登録⑤

必要事項を入力。→「次へ」をタップ。

7 会員登録⑥

必要事項を入力。⇒「次へ」をタップ。

18:28

← 会員登録 ログイン

新規会員登録

郵便番号

市区町村

丁目番地

建物・部屋番号

電話（自宅）

電話（携帯）

どちらかの電話番号を入力してください。

次へ

8 会員登録⑦

必要事項を入力⇒「次へ」をタップ。

18:29

← 会員登録 ログイン

新規会員登録

郵便番号

市区町村

愛知県

丁目番地

建物・部屋番号

電話（自宅）

電話（携帯）

どちらかの電話番号を入力してください。

次へ

9 会員登録⑧

- ① パスワードを入力。
- ② 「次へ」をタップ。

18:29

← 会員登録 ログイン

新規会員登録

パスワード

①

パスワード(確認)

①

パスワードは8文字以上20文字以内で、下記の文字種のうち2つを含めてください。
1.半角数字、2.半角大文字アルファベット、3.半角小文字アルファベット、4. 記号

② 次へ

10 登録内容確認

登録内容確認→「登録」をタップ。
※個人情報利用規約同意の上

18:29

← 登録内容の確認 ログイン

新規会員登録

まだ登録が完了していません。登録内容をご確認ください。

お名前

フリガナ

メールアドレス

生年月日

性別

利用者区分
一般

利用目的

職場(学校)名

職場(学校)住所

職場(学校)電話番号

郵便番号

18:30

← 登録内容の確認 ログイン

生年月日
平成6年(1994年)03月06日

性別

利用者区分

利用目的

職場(学校)名

職場(学校)住所

職場(学校)電話番号

郵便番号

市区町村

丁目番地

建物・部屋番号

電話番号(自宅)

電話番号(携帯)

① ☒ 個人情報利用規約に同意します。

登録

11 利用車両登録

必要事項を入力。→「登録」をタップ。

18:30

ご利用車両の登録

ご利用される車両について

車両の区分

☒ 自転車 ☐ 原付

現在お持ちの車両ですか?

☒ はい ☐ 購入または入手予定

該当する車種を選択してください

☐ シティサイクル ☐ 電動アシスト

☐ ミニベロ ☐ マウンテンバイク

☐ ロードバイク ☐ クロスバイク

☐ BMX

車体の色を選択または入力してください

☐ 白 ☐ シルバー

☐ 青 ☐ 赤

☐ 黒 ☒ その他

付属品をチェックしてください

☐ 前カゴ ☐ 後カゴ

☐ チャイルドシート前 ☐ チャイルドシート後

付属品

☐ 前カゴ ☐ 後カゴ

☐ チャイルドシート前 ☐ チャイルドシート後

登録

12 利用車両内容確認

登録内容確認→「登録」をタップ。

18:30

ご利用車両の登録

ご利用される車両について

車両の区分

自転車

所有

はい

自転車の車種

車体の色

その他

付属品

損害保険加入

いいえ

防犯登録番号

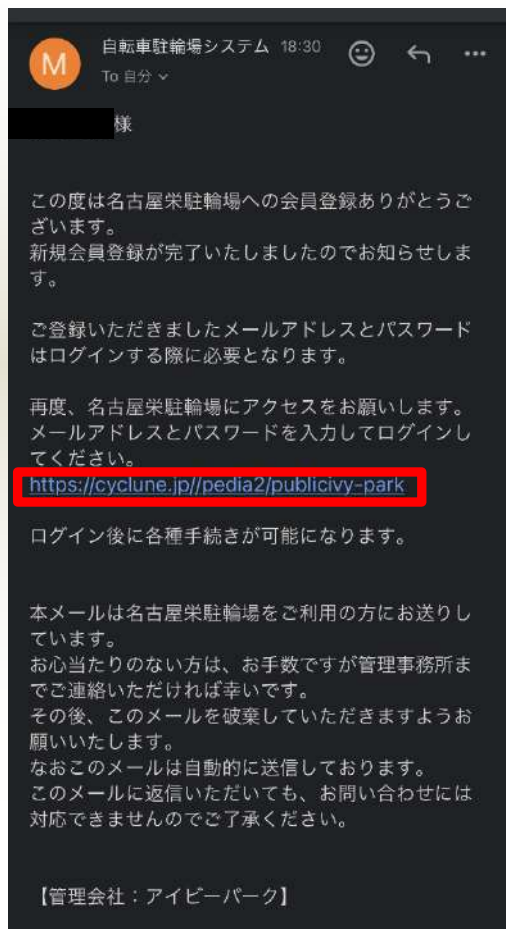
特徴・その他

登録

★登録後、メールが届きます。

13 メールが届いたら

メール内URLをタップ。



14 ログイン

- ①メールアドレスとパスワードを入力。
- ②「ログイン」をタップ。

The screenshot shows a mobile app interface for logging in. At the top, it says '18:26' and 'カメラ'. Below that is a header bar with '← 利用会員ログイン' and a menu icon. The main form has two input fields: 'メールアドレス' (Email Address) and 'パスワード' (Password). Both fields are highlighted with a red box and a circled '1'. Below the password field is a checkbox labeled 'アカウント情報を記憶' (Remember account information). At the bottom of the form is a blue button labeled 'ログイン' (Login), which is also highlighted with a red box and a circled '2'. Below the form are two links: 'パスワードを忘れた方はこちら' (Click here if you forgot your password) and 'はじめての方はこちら' (Click here for first-time users).

15 駐輪場を探すをタップ

「駐輪場を探す」をタップ。




16 駅を選択

希望駅をタップ。



17 エリア案内

内容確認の上「**自転車の定期利用を申し込む**」をタップ。



18:32 丸の内駅

丸の内駅魚ノ棚通A

最寄り駅・路線 名古屋市営地下鉄 鶴舞線 丸の内駅

アクセス

利用時間

管理人勤務時間

施設

収容台数 自転車 . . . 18台

利用料金

自転車 (一般)
1か月 2,000円 3か月 5,500円 6か月 10,700円 12か月 21,200円
自転車 (大学生等)
1か月 1,700円 3か月 4,600円 6か月 8,900円 12か月 17,600円
自転車 (高校生)
1か月 1,500円 3か月 4,000円 6か月 7,700円 12か月 15,200円
自転車 (中学生以下)
1か月 1,300円 3か月 3,400円 6か月 6,500円 12か月 12,800円
自転車 (子育て応援 (一般・大学生))
1か月 1,500円 3か月 4,000円 6か月 7,700円 12か月 15,200円
自転車 (子育て応援 (高校生以下))
1か月 1,000円 3か月 2,500円 6か月 4,700円 12か月 9,200円
自転車 (高齢者 (65歳以上))
1か月 1,600円 3か月 4,300円 6か月 8,300円 12か月 16,400円
自転車 (免除者)
1か月 0円 3か月 0円 6か月 0円 12か月 0円

支払方法

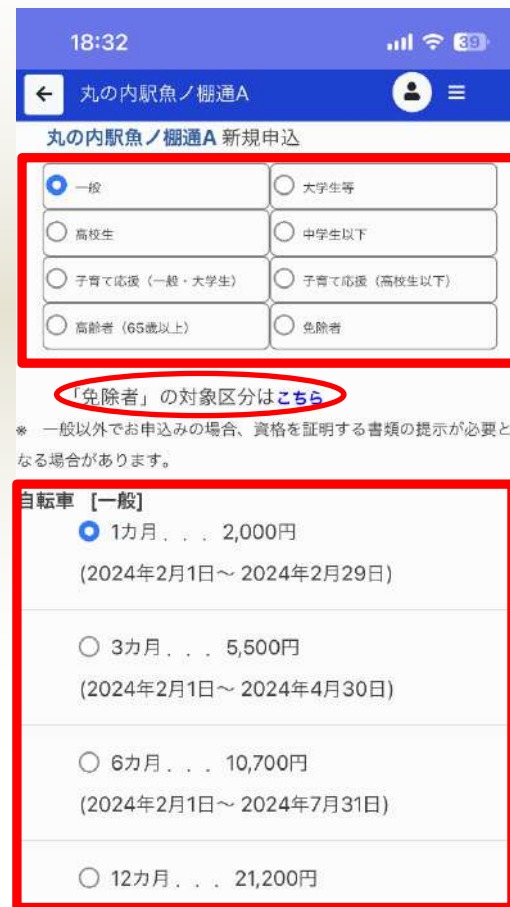
備考

契約を更新される方は、マイポータルから「更新申込」をお願いします。
マイポータルを開く

自転車の定期利用を申し込む

18 区分・料金を選択

区分と料金をタップ。
※免除対象者は対象区分確認



18:32 丸の内駅魚ノ棚通A

丸の内駅魚ノ棚通A 新規申込

一般 大学生等
高校生 中学生以下
子育て応援 (一般・大学生) 子育て応援 (高校生以下)
高齢者 (65歳以上) 免除者

「免除者」の対象区分は**こちら**

* 一般以外でお申込みの場合、資格を証明する書類の提示が必要となる場合があります。

自転車 [一般]
1か月 . . . 2,000円
(2024年2月1日 ~ 2024年2月29日)
3か月 . . . 5,500円
(2024年2月1日 ~ 2024年4月30日)
6か月 . . . 10,700円
(2024年2月1日 ~ 2024年7月31日)
12か月 . . . 21,200円

19 希望エリア選択

必要事項を入力。→「次へ」をタップ。
※駐輪場利用規約同意の上

18:32 丸の内駅魚ノ棚通A

丸の内駅魚ノ棚通A
自転車 丸の内駅魚ノ棚通A
騎走 篤俊様
ご利用期間1カ月(2024年02月01日 ~ 2024年02月29日)
ご利用料金: 2,000円

ご利用される車両について

現在お持ちの車両ですか?
☒ はい ☐ 購入または入手予定

該当する車種を選択してください

☐ シティサイクル ☐ 電動アシスト
☐ ミニベロ ☐ マウンテンバイク
☐ ロードバイク ☐ クロスバイク
☐ BMX

車体の色を選択または入力してください

☐ 白 ☐ シルバー
☐ 青 ☐ 赤
☐ 黒 ☒ その他

☐ 青 ☐ 赤
☐ 黒 ☒ その他

付属品をチェックしてください

☐ 前カゴ ☐ 後カゴ
☐ チャイルドシート前 ☐ チャイルドシート後

損害保険に加入していますか
☐ はい ☐ いいえ

防犯登録番号を入力してください

特徴・その他

☐ 駐輪場利用規約に同意します

仮予約します。
2月13日 19:02までに申し込みが完了しないと無効になります。

次へ

20 駅を選択

内容確認の上、「上記内容で申し込む」をタップ。

18:33 丸の内駅魚ノ棚通A

丸の内駅 定期利用新規申込
(丸の内駅魚ノ棚通A-自転車)
ご利用期間: 1カ月 [一般]
(2024年02月01日 ~ 2024年02月29日)
ご利用料金: 2,000円

利用者	ご本人
自転車の車種	
車体の色	その他
付属品	
損害保険加入	
防犯登録番号	
特徴・その他	

仮予約します。
2月13日 19:02までに申し込みが完了しないと無効になります。

上記内容で申し込む

21 支払い方法選択

クレジットカードかコンビニエンスストアを選択。→「次へ」をタップ。

18:33 39

← お支払い

駐輪場利用料
新規利用：丸の内駅魚ノ棚通A 駐輪場利用料 自転車(2024年02月01日～2024年02月29日)
料金： **2,000円**
お支払い期限： **2024年02月15日**

お支払い方法

☐ クレジットカード

☒ コンビニエンスストア

次へ

コンビニ払い: 22項へ
クレジットカード払い: 23項へ

22 コンビニエンスストアでの支払いの場合

- ①コンビニを選択
- ②氏名と電話番号を入力
- ③〇〇でお申込みをタップ。
- ④お支払い画面をタップ。

各コンビニにてお支払い。
支払い完了後、メールが届きます。

18:33
コンビニエンスストア選択
支払い期限： 2024年02月15日

支払先を選択してください

① セブンイレブン
ローソン
ファミリーマート
ミニストップ
セイコーマート
デイリーヤマザキ

② 名前
電話番号
電話番号は半角数字（10文字または11文字）を入力してください。

③ セブンイレブンでお申込み

18:33

お支払い

駐輪場利用料
新規利用：丸の内駅魚ノ棚通A 駐輪場利用料 自転車(2024年02月01日～2024年02月29日)
料金： 2,000円
お支払い期限： 2024年02月15日

お支払い先 セブンイレブン
お支払い番号 2000000010001

④ お支払い画面
支払先変更

Copyright© 2021 TOKAIGIKEN Co., Ltd. All Rights Reserved. (0.0.02)

SoftBank 10:25 81%

セブンイレブン

インターネットショッピング払込票

店員に「画面に表示しているバーコード」のスクリーンをお申し付けください。

❗ スキャンできない場合は、バーコード上にある13ケタの番号を店員にお伝えください。

❗ 覗き見防止、破損防止用のシートが貼られている場合や画面のバックライトが点灯していない場合はスクランができません。

払込票番号

お支払いのみ
お渡し商品なし

ああ payment.sej.co.jp

23 クレジットカードでの支払いの場合

- ①クレジットカード番号を入力
- ②有効期限を入力
- ③カード名義を入力
- ④セキュリティコードを入力
- ⑤「お支払い」をタップ

SoftBank 10:23 82%

クレジットカード支払い

料金: 1,700円
お支払い期限: 2024年02月29日

VISA Mastercard JCB UnionPay Diners Club INTERNATIONAL

クレジットカード番号 ①

ハイフン(-)を入れずに、数字だけで入力してください。

有効期限 ②

月 / 年

カード名義 ③

カードに記載されている英字のお名前を半角で入力してください。

セキュリティコード ④

セキュリティコードについて

⑤ お支払い

完了後、
メールが届きます。

①支払い完了メール上のURLをタップ
②トップページのマイポータルをタップ



「受付機シール発行」をタップ



26

定期シール発行②



27

利用開始



定期受付機の場合は
下記QRから。
下記URLからでも可。
→各駅を選択。
→マップ上青の
四角マーク。



アイビーパーク自転車
駐車場 (ivy-park.com)